

**SIPAR**  
**ORGANIZZAZIONI DI PRODUTTORI**  
**MANUALE OPERATIVO DI PRESENTAZIONE DEL PROGRAMMA OPERATIVO**

## Sommario

Istruzioni operative solo per le O.P che presentano il p.o. direttamente.....	2
Istruzioni per la compilazione del ModuloBase.xls .....	7
Attenzione .....	18
Attenzione .....	20
VERIFICA della Dichiarazione firmata digitalmente PRIMA del Consolidamento .....	21

## SIPAR

### ORGANIZZAZIONI DI PRODUTTORI

#### MANUALE OPERATIVO DI PRESENTAZIONE DEL PROGRAMMA OPERATIVO

### **Istruzioni operative per le O.P. che presentano il programma operativo direttamente**

Per la presentazione dei Programmi Operativi (da qui in poi P.O.) la Regione Emilia-Romagna mette a disposizione una web application denominata SIPAR (Servizio Inoltro Pratiche Agricole Regionali).

L'accesso alla web application è governato da una procedura di login alla quale l'operatore deve fornire le credenziali. Per il rilascio delle credenziali si consulti l'allegato I dello stesso atto.

SIPAR consente di creare istanze tramite la semplice scelta del procedimento (che tipo di istanza si vuole presentare), di un bando (in genere indica per quale periodo è aperta la presentazione di istanze per quel procedimento) e dal caricamento di un file strutturato (da qui in poi 'modulo base') con i dati richiesti dal tipo di istanza, oltre al caricamento di eventuali allegati se richiesti dal procedimento.

Su ogni istanza è possibile effettuare 2 operazioni fondamentali:

- **Validazione**, che corrisponde alla richiesta di verifica sia formale che sostanziale dei dati contenuti nel modulo base; il risultato della validazione è sempre un file che, nella fattispecie, può contenere gli eventuali messaggi di errore (semplice file di testo .txt) o, se non sono stati riscontrati errori, il risultato in formato .xls delle elaborazioni dei dati contenuti nel modulo base;
- **Consolidamento**, che corrisponde alla registrazione su database dei dati del modulo base (nella fattispecie del P.O.), con il rilascio di una ricevuta a riscontro dell'operazione effettuata; il consolidamento conclude l'istanza non più modificabile.

Di seguito i passi operativi per effettuare le operazioni sinteticamente descritte qui sopra.

Si consiglia di utilizzare il browser **Mozilla Firefox**

 Login al link <https://agri.regione.emilia-romagna.it/SIPAR/login>

Utilizzando le Utenze del **mandato in PRODUZIONE**

# SIPAR

## ORGANIZZAZIONI DI PRODUTTORI

### MANUALE OPERATIVO DI PRESENTAZIONE DEL PROGRAMMA OPERATIVO

Di seguito i passi operativi che l'operatore accreditato deve seguire per effettuare le operazioni sinteticamente descritte nella pagina precedente.

The screenshot shows a web browser window with the URL <https://agri.regione.emilia-romagna.it/SIPAR/login>. The page header features the 'ER' logo of the Regione Emilia-Romagna and the title 'SIPAR Servizio Inoltro Pratiche Agricole Regionali'. The main content area is titled 'Accesso Utente' and contains a login form with the following fields:

- Username: PP\_OPFITTIZIA
- Password: [masked with dots]

Below the password field is a blue 'Login' button. A message states: 'Per accedere al Servizio occorre essere autorizzati: Il Codice Utente viene rilasciato su richiesta dei responsabili delle organizzazioni o enti'. At the bottom, a note reads: 'Per problemi di accesso, gli utenti dovranno rivolgersi al responsabile tecnico della propria organizzazione. (Attenzione: dopo 3 tentativi)'. The browser's taskbar at the bottom shows various application icons and the system clock indicating 08:41 on 06/07/2018.

# SIPAR

## ORGANIZZAZIONI DI PRODUTTORI

### MANUALE OPERATIVO DI PRESENTAZIONE DEL PROGRAMMA OPERATIVO

+ Scegliere quindi **nuova istanza**

Istanze ▾

Lista istanze

Nuova istanza

Visualizza 10 elementi

Cerca:

Istanza ▾	Procedimento	Documento Base	Data presentazione	Stato	Errori	Azioni
2751	OCM Programmi Operativi – presentazione	2751_DOC_BASE_20180621094648_ModuloBaseCorretto.xls	21/06/2018	Consolidata	NO	
2731	OCM Programmi Operativi – presentazione	2731_DOC_BASE_20180620150946_ModuloBaseCorretto.xls	20/06/2018	Consolidata	NO	
2730	OCM Programmi Operativi – presentazione	2730_DOC_BASE_20180620150834_ModuloBaseCorretto.xls	20/06/2018	Consolidata	SI	
2729	OCM Programmi Operativi – presentazione	2729_DOC_BASE_20180620145619_ModuloBaseCorretto.xls	20/06/2018	Consolidata	SI	

Regione Emilia-Romagna Assistenza

https://agri.regione.emilia-romagna.it/SIPAR/istanze/nuova

+ Scegliere poi il **procedimento** e **attività/bando** dal box a tendina come da **immagine** sotto. Essi rappresentano l'annualità del P.O.

+ Fornire al sistema dal bottone **Sfoglia**, un **file qualunque che serve unicamente a produrre l'istanza**.

# SIPAR

## ORGANIZZAZIONI DI PRODUTTORI

### MANUALE OPERATIVO DI PRESENTAZIONE DEL PROGRAMMA OPERATIVO

The screenshot shows the SIPAR web application interface. At the top, there is a header with the SIPAR logo and the text 'Servizio Inoltro Pratiche Agricole Regionali'. Below the header, there is a navigation bar with 'Istanze' and 'PALLO PINCO'. The main content area is titled 'Dati istanza' and contains a form with the following fields:

- Procedimento:** A dropdown menu with the selected value 'OCM Programmi Operativi - modulo excel'.
- Attività / Bando:** A dropdown menu with the selected value 'Programmi operativi 2019 - modulo excel'.
- File:** A file upload field with a button 'Sfogliala...' and the text 'ciao.docx' and 'dimensione massima del file = 20 MB'.

At the bottom of the form, there are two buttons: 'Salva Istanza' (green) and 'Annulla' (red). Two red arrows point to the 'Procedimento' and 'Attività / Bando' dropdown menus.

- + Poi cliccare **Salva** istanza
- + Poi cliccare **Valida**
- + Poi cliccare **Aggiorna pagina** fino a **conclusione del** processo di **produzione** del file **ModuloVuotoPO.xls** (template) che vedete sotto nel risultato della validazione

# SIPAR

## ORGANIZZAZIONI DI PRODUTTORI

### MANUALE OPERATIVO DI PRESENTAZIONE DEL PROGRAMMA OPERATIVO

The screenshot shows the SIPAR web application interface. At the top, there's a navigation bar with the URL <https://agri.regione.emilia-romagna.it/SIPAR/istanze/detail?idistanza=2863>. Below the navigation bar, there's a section for instance details (Istanze) and a button to return to the list (Torna alla Lista).

**Dati istanza (2863)**

Procedimento:	OCM Programmi Operativi - modulo excel
Bando:	Programmi operativi 2019 - modulo excel
Data presentazione:	06/07/2018
Utente:	PALLO PINCO
Stato:	Validata
Errore:	NO
Documento base:	2863_DOC_BASE_20180706083348_ciao.docx (21 KB)

**Azioni**

- Elimina
- Aggiorna pagina

**Lista documenti validati**

URL File	Tipo documento	Dimensione	Formato
2863_RIS_VALI_20180706083400_ModuloVuotoPO.xls	Risultato Validazione	832 KB	.xls

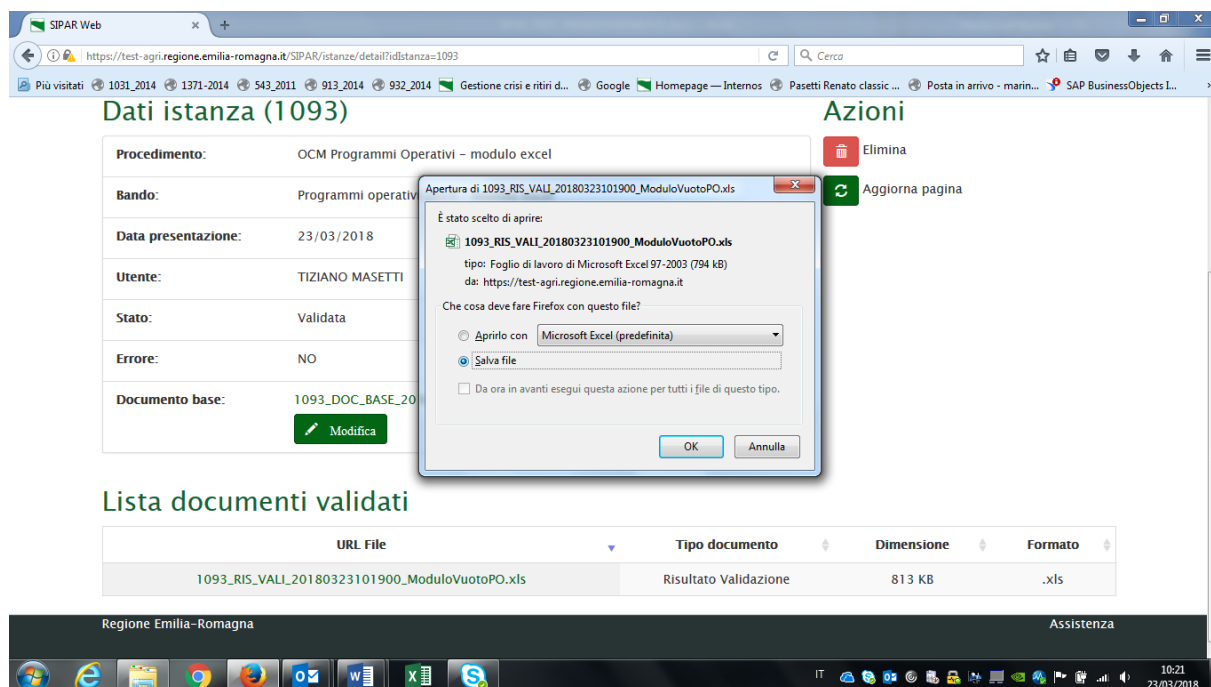
An arrow points from the document name in the table to the task instruction below.

 **Aprire e Salvare il file ModuloVuotoPO.xls sul proprio computer!!**

# SIPAR

## ORGANIZZAZIONI DI PRODUTTORI

### MANUALE OPERATIVO DI PRESENTAZIONE DEL PROGRAMMA OPERATIVO



- + Una volta salvato il file di cui sopra, si può **uscire** da SIPAR ed iniziare la **compilazione** del file in questione, seguendo le **istruzioni** sotto riportate.

### Istruzioni per la compilazione del ModuloBase.xls che SIPAR propone VUOTO

- + il file excel **deve** essere in formato **.xls** (excel-97-2003) **non** xlsx;
- + **non** inserire formule solo valori;
- + **non** modificare il layout!! le **uniche modifiche ammesse** sono gli ampliamenti della dimensione di righe e/o colonne e la formattazione dei numeri;
- + **non** è consentita l'aggiunta di un foglio (cartella) oltre a quelli già presenti;
- + **riempire solo** le caselle con sfondo grigio;
- + **non** eliminare righe o colonne;
- + dove i contenuti sono predefiniti e disponibili da 'tendina' **sceglierne uno** tra quelli preimpostati;
- + **non** scrivere mai contenuti diversi da quelli proposti dalle tendine;

## SIPAR

### ORGANIZZAZIONI DI PRODUTTORI

#### MANUALE OPERATIVO DI PRESENTAZIONE DEL PROGRAMMA OPERATIVO

- + le celle in **rosso** sono formule di ausilio per il controllo della compilazione fatta dalla OP e **non** debbono essere modificate;
- + **non** cancellare le formule delle celle con sfondo rosso;
- + compilare **obbligatoriamente** i fogli: **OP, PRODOTTI, VPC, PIANOFINANZIARIO**
- + mentre i fogli: **M1,M2,M31,M32,M4,M5,M6,M7** debbono essere compilati nel caso in cui l'OP preveda di attivare uno o piu' interventi. I fogli rimasti **VUOTI**, cioè non valorizzati, **non** si ELIMINANO;
- + i fogli **CODICI** e **CODPRODOTTI**: sono di sola consultazione;
- + il foglio **PRODOTTI** è da compilare con l'elenco dei prodotti per i quali l'OP ha avuto il riconoscimento e **non** ha alcun collegamento con il foglio VPC;
- + il foglio **VPC**: è funzionale alla determinazione del Fondo d'Esercizio;
- + il foglio **PIANOFINANZIARIO**: rappresenta la parte finanziaria del p.o. (ripartizione della spesa per quadrimestre, alimentazione del fondo di esercizio, coordinate bancarie del c/c dedicato e altre informazioni);
- + il foglio **OP** richiede il **codice fiscale dell'OP** che in generale è numerico. **Attenzione!** Inserirlo come stringa (**testo**) altrimenti gli zeri iniziali vengono persi e il controllo sull'esistenza dell'OP registrata in anagrafe fallisce;
- + nei fogli delle misure **M1....M7** compilare le righe necessarie senza lasciarne di vuote in mezzo, compilare la colonna degli euro per le righe corrispondenti e infine compilare la cella della colonna corrispondente al parametro cui si riferisce l'importo. **Es:** O3|M1|A002|I137; Serre a tunnel e tunnel con peso struttura tra 4 e 5 kg/mq - €/mq. In questo caso, oltre alla colonna dell'importo (col. B), il parametro si riferisce ai mq quindi compilare la cella della colonna E corrispondente alla riga dove si trova la descrizione. Esistono parametri non previsti nelle colonne, ad esempio 'stabilimento' e 'manifestazione', in questo caso, nel caso cioè in cui non si trova una colonna esattamente intestata al parametro indicato nella descrizione, utilizzare la colonna 'numero';
- + **verificare** che **nei files .zip allegati** esistano **tutti** i documenti necessari a corredo, con i nomi dei file **codificati** come segue:
- + uno ed un solo documento descrittivo per ogni misura attivata (deve esistere **almeno 1 riga** compilata) nel cui nome compaia <M1|M2|M31|M32|M4|M5|M6|M7>-**OBIETTIVI.pdf**



## SIPAR

### ORGANIZZAZIONI DI PRODUTTORI

#### MANUALE OPERATIVO DI PRESENTAZIONE DEL PROGRAMMA OPERATIVO

- + dichiarazione del legale rappresentante nel cui nome compaia **DICHIARAZIONE**  
**Attenzione! La dichiarazione va firmata digitalmente e caricato il file .p7m**
- + verbale del consiglio di amministrazione che approva il PO nel cui nome compaia **VERBALECONSIGLIO.pdf**
- + verbale dell'assemblea dei soci che approva il PO nel cui nome compaia **VERBALEASSEMBLEA.pdf**
- + foglio presenza dei soci che hanno partecipato all'assemblea di approvazione del PO nel cui nome compaia **FOGLIOPRESENZE.pdf**
- + **INDICATORICOMUNI.xls**
- + **BILANCIOPREVISIONEECRONOPROGRAMMA.xls**
- + **STATUTO.pdf**
- + relazione illustrativa generale del PO nel cui nome compaia **RELAZIONE.pdf**
- + i **documenti** (preventivi, contratto di locazione, piano di ammortamento ecc.) collegati alle righe delle misure e nel cui nome compaia <nomefoglio>-<colonna><riga>, es.: **M7-A32** significa preventivo relativo alla misura 7 cella A32 – la stringa **M7-A32** **deve comparire** all'interno del percorso completo del file – ovvero può anche essere una directory  
**Es.: PREVENTIVIM7\_1/M7-A32/1 - pincopallino.pdf**
- + per i nomi dei files allegati e per il modulo excel **non** utilizzare i seguenti caratteri: **spazi,! " £ \$ % & / ( ) = ? ^ ` ~ à ù ° \$ \* [ ] { } ; ,**
- + utilizzare il punto solo come separatore dell'estensione del file
- + Dopo aver **compilato** il file **ModuloBase.xls**, averlo **salvato** con un nome a piacere, preparare tutti gli allegati comprimendoli in uno o più files .zip (ogni file max 20mb);
- + Creare poi una **NUOVA ISTANZA** scegliendo il **procedimento** e **attività/bando** dal box a tendina come da **immagine** sotto ed **inserire** da **SFOGLIA** **il ModuloBase.xls compilato e salvato**

# SIPAR

## ORGANIZZAZIONI DI PRODUTTORI

### MANUALE OPERATIVO DI PRESENTAZIONE DEL PROGRAMMA OPERATIVO

The screenshot shows the SIPAR web application interface. At the top, there is a header with the SIPAR logo and the text 'Servizio Inoltro Pratiche Agricole Regionali'. Below the header, there is a navigation bar with links like 'Istanze', 'Torna alla Lista', and 'PALLO PINCO'. The main content area is titled 'Dati istanza' and contains a form with the following fields:

- Procedimento:** A dropdown menu with the selected value 'OCM Programmi Operativi - presentazione'. A red arrow points to this field.
- Attività / Bando:** A dropdown menu with the selected value 'Programmi operativi 2019 - presentazione'. A red arrow points to this field.
- File:** A file upload field with a file named '2865\_RIS\_VALI\_20180706084700\_ModuloVuotoPO.xls' and a note 'dimensione massima del file = 20 MB'.

At the bottom of the form, there are two buttons: 'Salva Istanza' (green) and 'Annulla' (red).

- + Salva istanza
- + Poi dal bottone **AGGIUNGI** caricare tutti gli **ALLEGATI** che sono tutti i files .zip occorrenti

# SIPAR

## ORGANIZZAZIONI DI PRODUTTORI

### MANUALE OPERATIVO DI PRESENTAZIONE DEL PROGRAMMA OPERATIVO

The screenshot displays the SIPAR web application interface. The main content area is divided into two sections: 'Dati istanza (2866)' and 'Azioni'.

Dati istanza (2866)		Azioni
Procedimento:	OCM Programmi Operativi - presentazione	<input checked="" type="checkbox"/> Valida
Bando:	Programmi operativi 2019 - presentazione	<input type="checkbox"/> Consolida
Data presentazione:	06/07/2018	<input type="checkbox"/> Elimina
Utente:	PALLO PINCO	<input checked="" type="checkbox"/> Aggiorna pagina
Stato:	Validabile	
Errore:		
Documento base:	<a href="#">2866_DOC_BASE_20180706091345_2865_RIS_VALI_20180706084700_ModuloVuotoPO.xls (832 KB)</a>	
File allegati:	<input type="button" value="+ Aggiungi"/>	

A red arrow points to the '+ Aggiungi' button in the 'File allegati' section.

- NOTA:** Si possono eliminare i files .zip cliccando sul bidoncino rosso a fianco.
- Per completare il caricamento dei files .zip cliccare per ogni file sul bottone verde :  
“invio file allegato al server”

# SIPAR

## ORGANIZZAZIONI DI PRODUTTORI

### MANUALE OPERATIVO DI PRESENTAZIONE DEL PROGRAMMA OPERATIVO

The screenshot shows the SIPAR Web application interface. The main section is titled 'Dati istanza (2866)' and contains the following fields:

- Procedimento:** OCM Programmi Operativi - presentazione
- Bando:** Programmi operativi 2019 - presentazione
- Data presentazione:** 06/07/2018
- Utente:** PALLO PINCO
- Stato:** Validabile
- Errore:**
- Documento base:** 2866\_DOC\_BASE\_20180706091345\_2865\_RIS\_VALI\_20180706084700\_ModuloVuotoPO.xls (832 KB) [Modifica]
- File allegati:** Sfoglia... obiettivi.zip (dimensione massima del file = 20 MB) [Allegato generico]

On the right, the 'Azioni' (Actions) panel includes:

- Valida (checked)
- Consolida
- Elimina
- Aggiorna pagina

A red arrow points to the 'invia file allegato al server' button located below the file upload section.

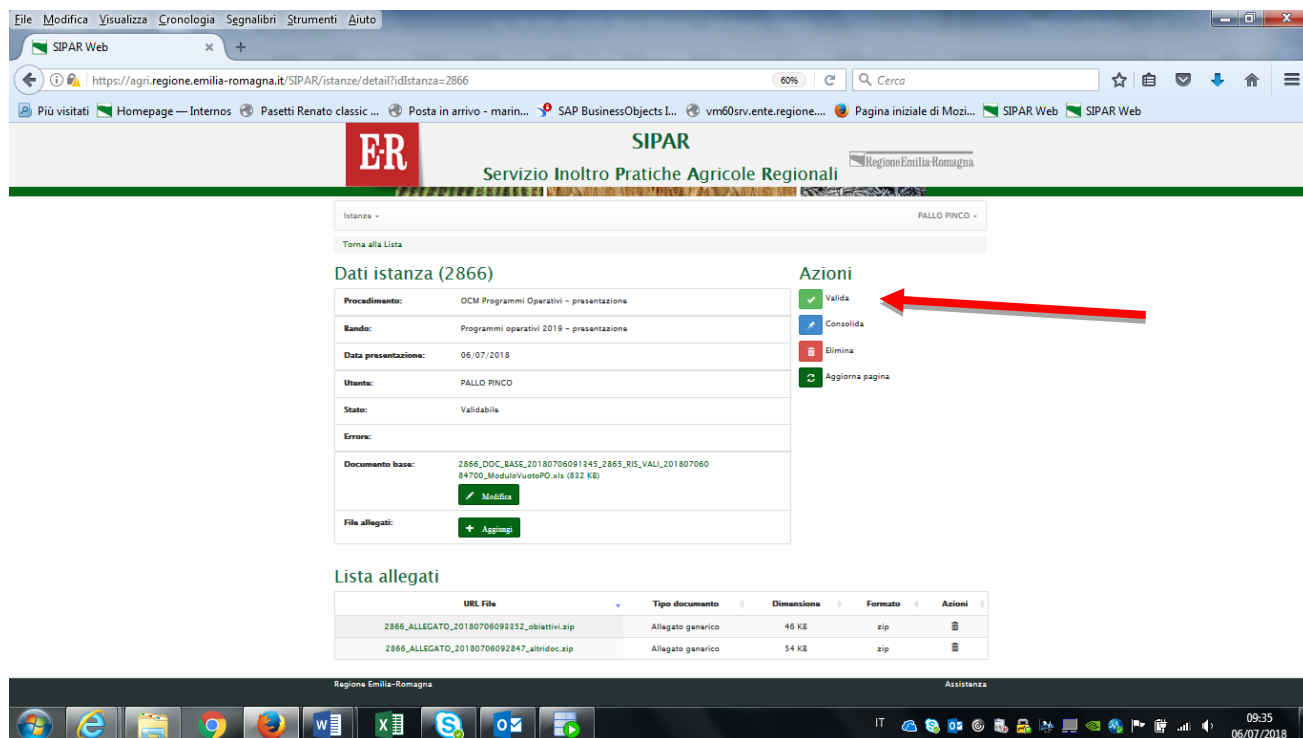
Below the main form, there is a section titled 'Lista allegati' with a table showing the uploaded files. The table has columns for 'URL File', 'Tipo documento', 'Dimensione', 'Formato', and 'Azioni'.

**Finito** di caricare i files **.zip** con tutti gli allegati, cliccare sul pulsante valida per avviare il processo di verifica del contenuto del P.O.- fare cioè **VALIDA**

# SIPAR

## ORGANIZZAZIONI DI PRODUTTORI

### MANUALE OPERATIVO DI PRESENTAZIONE DEL PROGRAMMA OPERATIVO



- + Cliccare su **AGGIORNA PAGINA** fino ad ottenimento del file **Risultato-Validazione.xls**;
- + Una volta **validata un'istanza**, il **pulsante Valida scompare**; Per farlo ricomparire è necessario ricaricare il ModuloBase.xls utilizzando il pulsante **Modifica**;
- + **ATTENZIONE:** In caso di **errori** otterrete un file con estensione **.txt** con l'**elenco degli errori da correggere** come da esempio sotto riportato

# SIPAR

## ORGANIZZAZIONI DI PRODUTTORI

### MANUALE OPERATIVO DI PRESENTAZIONE DEL PROGRAMMA OPERATIVO

**Stato:** Non Validata

**Errore:** SI

**Documento base:** 1094\_DOC\_BASE\_20180323111713\_modulobase.xls (407 KB)  
[Modifica](#)

**File allegati:** [+ Aggiungi](#)

**Lista allegati**

URL File	Tipo documento	Dimensione	Formato	Azioni
1094_ALLEGATO_20180323112239_GENERICO.zip	Allegato generico	3 MB	zip	
1094_ALLEGATO_20180323112108_DESCRIZIONE_MISURE.zip	Allegato generico	6 MB	zip	

**Lista documenti validati**

URL File	Tipo documento	Dimensione	Formato
1094_RIS_VALLI_20180323113000_Risultato-Validazione.txt	Risultato Validazione	3 KB	.txt

Regione Emilia-Romagna Assistenza

1094\_RIS\_VALLI\_20180323113000\_Risultato-Validazione.txt

ERRORE - coord M2 A2 - nel file zip allegato manca il documento previsto il cui nome deve contenere M2-A2  
 ERRORE - coord M2 A3 - nel file zip allegato manca il documento previsto il cui nome deve contenere M2-A3  
 ERRORE - coord M2 A4 - nel file zip allegato manca il documento previsto il cui nome deve contenere M2-A4  
 ERRORE - coord M2 A5 - nel file zip allegato manca il documento previsto il cui nome deve contenere M2-A5  
 ERRORE - coord M2 A6 - nel file zip allegato manca il documento previsto il cui nome deve contenere M2-A6  
 ERRORE - coord M2 A7 - nel file zip allegato manca il documento previsto il cui nome deve contenere M2-A7  
 ERRORE - coord M2 A8 - nel file zip allegato manca il documento previsto il cui nome deve contenere M2-A8  
 ERRORE - coord M2 A9 - nel file zip allegato manca il documento previsto il cui nome deve contenere M2-A9  
 ERRORE - coord M2 A10 - nel file zip allegato manca il documento previsto il cui nome deve contenere M2-A10  
 ERRORE - coord M2 A11 - nel file zip allegato manca il documento previsto il cui nome deve contenere M2-A11  
 ERRORE - coord M2 A12 - nel file zip allegato manca il documento previsto il cui nome deve contenere M2-A12  
 ERRORE - coord M2 A13 - nel file zip allegato manca il documento previsto il cui nome deve contenere M2-A13  
 ERRORE - coord M2 A14 - nel file zip allegato manca il documento previsto il cui nome deve contenere M2-A14  
 ERRORE - coord M2 A15 - nel file zip allegato manca il documento previsto il cui nome deve contenere M2-A15  
 ERRORE - coord M2 A16 - nel file zip allegato manca il documento previsto il cui nome deve contenere M2-A16  
 ERRORE - coord M2 A17 - nel file zip allegato manca il documento previsto il cui nome deve contenere M2-A17  
 ERRORE - coord M2 A19 - nel file zip allegato manca il documento previsto il cui nome deve contenere M2-A19  
 ERRORE - coord M2 A20 - nel file zip allegato manca il documento previsto il cui nome deve contenere M2-A20  
 ERRORE - coord M2 A21 - nel file zip allegato manca il documento previsto il cui nome deve contenere M2-A21  
 ERRORE - coord M2 A22 - nel file zip allegato manca il documento previsto il cui nome deve contenere M2-A22  
 ERRORE - coord M2 A23 - nel file zip allegato manca il documento previsto il cui nome deve contenere M2-A23  
 ERRORE - coord M2 A24 - nel file zip allegato manca il documento previsto il cui nome deve contenere M2-A24  
 ERRORE - coord M31 A2 - nel file zip allegato manca il documento previsto il cui nome deve contenere M31-A2  
 ERRORE - coord M31 A3 - nel file zip allegato manca il documento previsto il cui nome deve contenere M31-A3  
 ERRORE - coord M31 A4 - nel file zip allegato manca il documento previsto il cui nome deve contenere M31-A4  
 ERRORE - coord M31 A5 - nel file zip allegato manca il documento previsto il cui nome deve contenere M31-A5  
 ERRORE - coord M31 A6 - nel file zip allegato manca il documento previsto il cui nome deve contenere M31-A6  
 ERRORE - coord M31 A7 - nel file zip allegato manca il documento previsto il cui nome deve contenere M31-A7  
 ERRORE - coord M31 A8 - nel file zip allegato manca il documento previsto il cui nome deve contenere M31-A8  
 ERRORE - coord M31 A9 - nel file zip allegato manca il documento previsto il cui nome deve contenere M31-A9  
 ERRORE - coord M31 A10 - nel file zip allegato manca il documento previsto il cui nome deve contenere M31-A10  
 ERRORE - coord M31 A11 - nel file zip allegato manca il documento previsto il cui nome deve contenere M31-A11  
 ERRORE - coord M31 A12 - nel file zip allegato manca il documento previsto il cui nome deve contenere M31-A12  
 ERRORE - coord M31 A13 - nel file zip allegato manca il documento previsto il cui nome deve contenere M31-A13  
 ERRORE - coord M7 A3 - nel file zip allegato manca il documento previsto il cui nome deve contenere M7-A3

in caso invece sia **tutto ok**, otterrete come risultato il file

# SIPAR

## ORGANIZZAZIONI DI PRODUTTORI

### MANUALE OPERATIVO DI PRESENTAZIONE DEL PROGRAMMA OPERATIVO

**Risultato-Validazione.xls**, contenente due fogli già valorizzati, denominati **FONDOESERCIZIO** e **EQUILIBRIOSPESE** di cui si riporta un esempio nelle pagine seguenti.

The screenshot shows the SIPAR Web application interface. The top navigation bar includes 'File', 'Modifica', 'Visualizza', 'Cronologia', 'Segnalibri', 'Strumenti', and 'Ajuto'. The browser address bar shows the URL: <https://agri.regione.emilia-romagna.it/SIPAR/istanze/detail?idIstanza=2866>.

The main content area is divided into two sections: 'Dati istanza (2866)' and 'Azioni'.

**Dati istanza (2866)**

Procedimento:	OCM Programmi Operativi - presentazione
Rando:	Programmi operativi 2019 - presentazione
Data presentazione:	06/07/2018
Utente:	PALLO PINCO
Stato:	In Attesa di Validazione
Errore:	
Documento base:	2866_DOC_BASE_20180706095108_OCM_Programmi_Operativi_-_presentazione-02817420292.xls (431 KB)
File allegati:	+ Aggiungi

**Azioni**

- Elimina
- Aggiorna pagina

**Lista allegati**

URL File	Tipo documento	Dimensione	Formato	Azioni
2866_ALLEGATO_20180706095208_vari.zip	Allegato generico	750 KB	zip	
2866_ALLEGATO_20180706094806_preventivi.zip	Allegato generico	570 KB	zip	
2866_ALLEGATO_20180706093352_obiettivi.zip	Allegato generico	46 KB	zip	
2866_ALLEGATO_20180706092847_altridoc.zip	Allegato generico	54 KB	zip	

**Lista documenti validati**

URL File	Tipo documento	Dimensione	Formato
2866_RIS_VALLI_20180706095100_Risultato-Validazione.xls	Risultato Validazione	20 KB	.xls

A red arrow points to the file '2866\_RIS\_VALLI\_20180706095100\_Risultato-Validazione.xls' in the 'Lista documenti validati' table.

1. foglio denominato **FONDOESERCIZIO**

# SIPAR

## ORGANIZZAZIONI DI PRODUTTORI

### MANUALE OPERATIVO DI PRESENTAZIONE DEL PROGRAMMA OPERATIVO

2866\_RIS\_VALI\_20180706095300\_Risultato-Validazione.xls - Sola lettura - Modalità compatibilità - Excel

File Home Inserisci Layout di pagina Formule Dati Revisione Visualizza Cosa vuoi fare? Condividi

Appunti Incolla Carattere Allineamento Numeri Stili Celle Modifica

A1 OP

	A	B	C	D	E
1	OP	ANNO			
2	OP FITTIZIA	2019			
3					
4	Determinazione del Fondo di esercizio	Massimale di Spesa	Spesa effettiva	Contributo CE	
5	Valore della Produzione Commercializzata (VPC)	5013624,15			
6	Programma Operativo (8,2% di VPC)	411117,1803	411117,18	205558,59	
7	Prevenzione Gestione Crisi (max 1% di VPC)	0	0	0	
8	Prevenzione Gestione Crisi (max 1,2% di VPC)	60163,4898	60163,49	30081,745	
9	Totale Fondo di Esercizio	471280,6701	471280,67	235640,335	
10					
11					
12					
13	Specifica Misure di Prevenzione e Gestione delle Crisi				
14					
15	Descrizione attività	Importo spesa (€)	Quota privata (€)	Importo aiuto (€)	
16	1 - Investimenti che rendano più efficace la gestione dei volumi immessi sul mercato	0	0	0	
17	2 - promozione e comunicazione, a titolo di prevenzione o durante il periodo di crisi	0	0	0	
18	3 - ritiri dal mercato	60163,49	30081,745	30081,745	
19	3.1 - di cui distribuzione gratuita	0	0	0	
20	3.2 - di cui altre forme di ritiro (biodegradazione/biomasse)	60163,49	30081,745	30081,745	
21	4- assicurazione del raccolto	0	0	0	
22	5 - reimpianto di frutteti quando si rende necessario a seguito di un obbligo di estirpazione	0	0	0	
23	TOTALE	60163,49	30081,745	30081,745	
24					
25					

FONDOESERCIZIO EQUILIBRIOSPESE

Pronto

10:15 09/07/2018



# SIPAR

## ORGANIZZAZIONI DI PRODUTTORI

### MANUALE OPERATIVO DI PRESENTAZIONE DEL PROGRAMMA OPERATIVO

## 2. foglio denominato **EQUILIBRIOSPESE**

2866\_RIS\_VALLI\_20180706095300\_Risultato-Validazione.xls - Sola lettura - Modalità compatibilità - Excel

File Home Inserisci Layout di pagina Formule Dati Revisione Visualizza Cosa vuoi fare? Condividi

Incolla Arial 10 A+ A- Testo a capo Generale Formattazione condizionale Formatta come tabella Stili cella Inserisci Elimina Formato Ordina e filtra Trova e seleziona Modifica

A1 OP

OP	ANNO				
OP FITTIZIA	2019				
Percentuali massime di spesa rispetto all'ammontare del Fondo di esercizio					
Misure	Importo (€)	%	Limite %	Rispetto (SI/NO)	
M1 - 1 - Pianificazione della produzione, compresi gli investimenti in immobilizzazioni materiali	32600	6.9200	70%	SI	
M2 - 2 - Miglioramento o mantenimento della qualità dei prodotti, freschi o trasformati, compresi gli investimenti in immobilizzazioni materiali	214713,3	45.5600	70%	SI	
M31 - 3.1 - Incremento del valore commerciale dei prodotti e miglioramento della commercializzazione, compresi gli investimenti in immobilizzazioni materiali	40000	8.4900	70%	SI	
M32 - 3.2 - Promozione dei prodotti, freschi o trasformati, e attività di comunicazione diverse da quelle di promozione e di comunicazione realizzate nell'ambito delle misure di prevenzione e gestione delle crisi	0		70%	SI	
M4 - 4 - Ricerca e produzione per fini sperimentali, compresi gli investimenti in immobilizzazioni materiali	0		70%	SI	
M5 - 5 - Formazione e scambio di buone pratiche, diverse da quelle contemplate al punto vi), e azioni finalizzate a incoraggiare il ricorso ai servizi di consulenza e all'assistenza tecnica	0		70%	SI	
M6 - 6 - Azioni di prevenzione e gestione delle crisi elencate all'articolo 33, paragrafo 3, primo comma, del regolamento (UE) n. 1308/2013	60163,49	12.7700	33%	SI	
M7 - 7 - Azioni ambientali di cui all'articolo 33 (5), del regolamento (UE) n 1308/2013, inclusi gli investimenti in beni materiali	114378,27	24.2700	70%	SI	
Spese generali	9425,61	2.0000	2% (max 180.000 €)	SI	
Totale Fondo di esercizio	471280,67				
Ulteriori percentuali massime di spesa rispetto all'ammontare del Fondo di esercizio					
Personale che svolge le attività di cui al punto 2b dell'allegato III al regolamento delegato 2017/891	106900	22.6800	40%	SI	
Reimpianto dei frutteti per motivi sanitari e fitosanitari, previsto nell'ambito delle misure di prevenzione e gestione delle crisi	0	0.0000	20%	SI	

FONDOESERCIZIO EQUILIBRIOSPESE

Pronto

10:16 09/07/2018

## SIPAR ORGANIZZAZIONI DI PRODUTTORI MANUALE OPERATIVO DI PRESENTAZIONE DEL PROGRAMMA OPERATIVO

+ Procedere poi al consolidamento dell'istanza cliccando sui bottoni **CONSOLIDA** e **AGGIORNA PAGINA** fino ad ottenimento del risultato.

### Attenzione

**CONSOLIDA** - se eseguito dalla **OP** che **non aderisce** ad una AOP, protocolla in modo formale l'istanza di presentazione del P.O. rilasciando una ricevuta come file **.pdf** sotto la voce "**Lista documenti consolidati**";

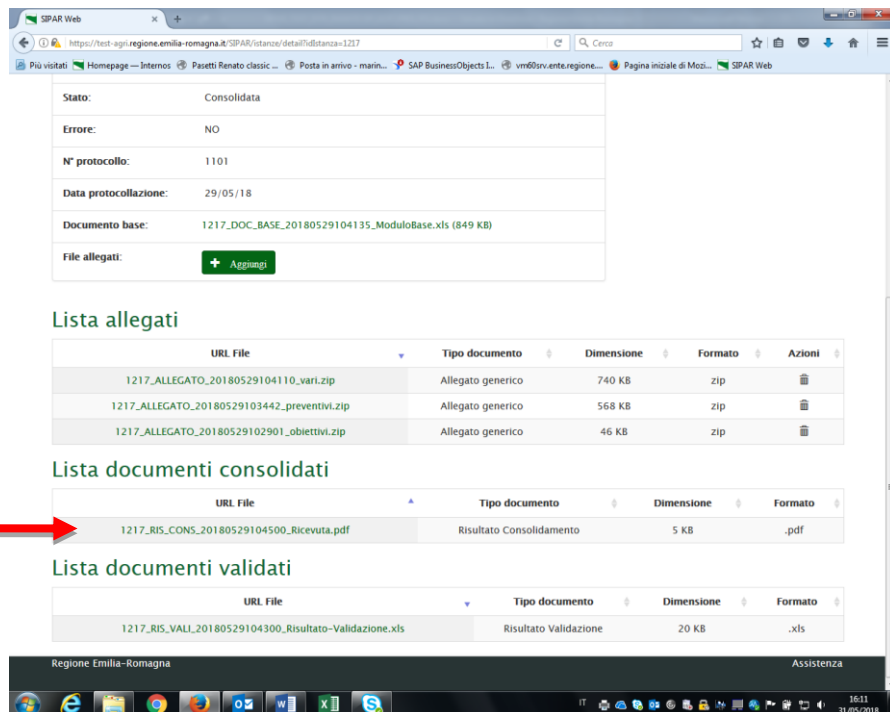
**CONSOLIDA** - se eseguito dalla **OP** che **aderisce** ad una AOP, registra l'istanza di presentazione del PO **senza** attribuirne un n.ro di protocollo formale, ma genera comunque una ricevuta come file **.pdf** sotto la voce "**Lista documenti consolidati**".

Vedi esempi sotto riportati:

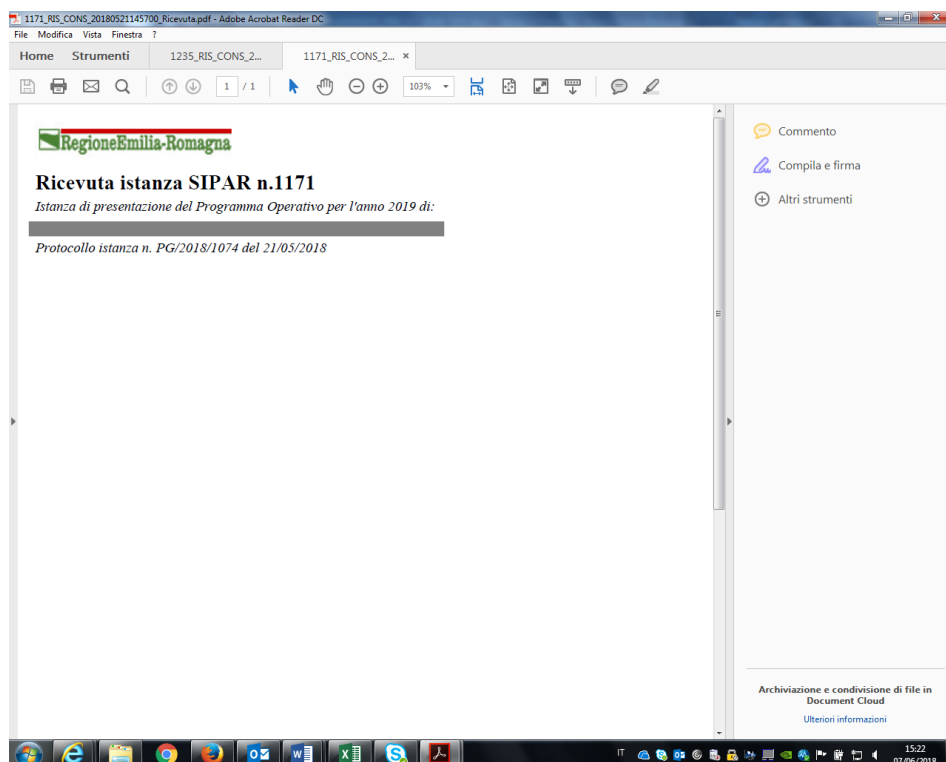
# SIPAR

## ORGANIZZAZIONI DI PRODUTTORI

### MANUALE OPERATIVO DI PRESENTAZIONE DEL PROGRAMMA OPERATIVO



- ❖ **Ricevuta** di consolidamento PO di una OP che **non aderisce** ad una AOP

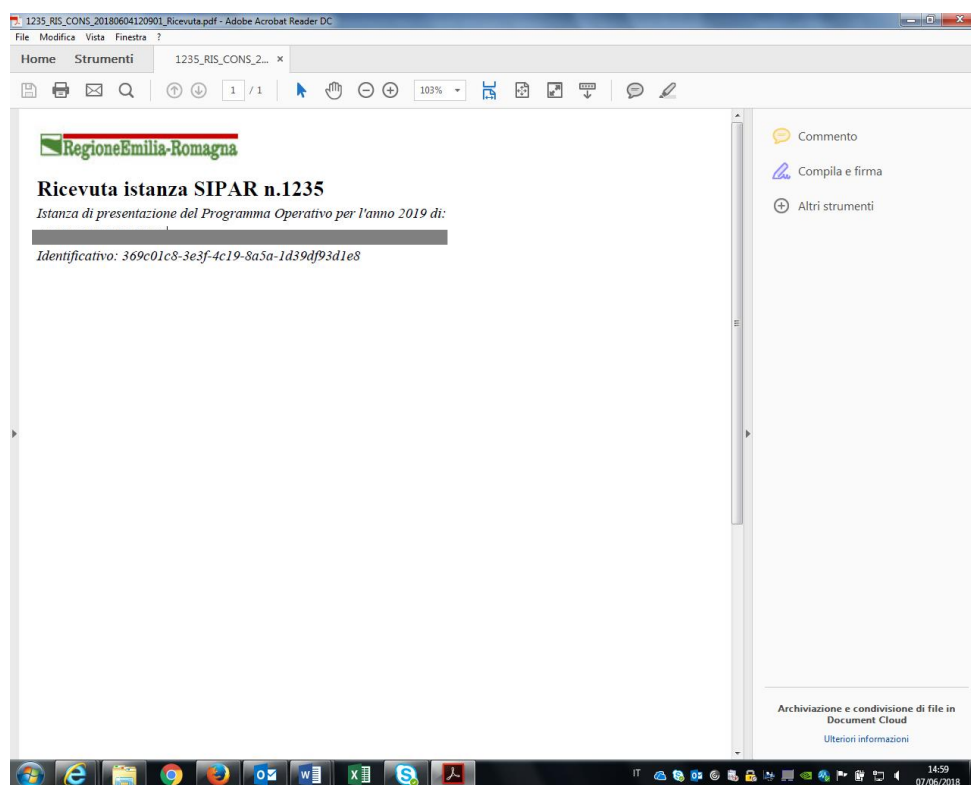


# SIPAR

## ORGANIZZAZIONI DI PRODUTTORI

### MANUALE OPERATIVO DI PRESENTAZIONE DEL PROGRAMMA OPERATIVO

- ❖ **Ricevuta** di consolidamento PO di una OP che **aderisce** ad una AOP



### Attenzione

**Dopo** la protocollazione **non** sarà più possibile ripresentare il P.O.

Cioè, se create una nuova istanza e ripresentate il programma, il processo di verifica **controlla** come prima cosa **che non esista già un P.O. protocollato!**

# SIPAR

## ORGANIZZAZIONI DI PRODUTTORI

### MANUALE OPERATIVO DI PRESENTAZIONE DEL PROGRAMMA OPERATIVO

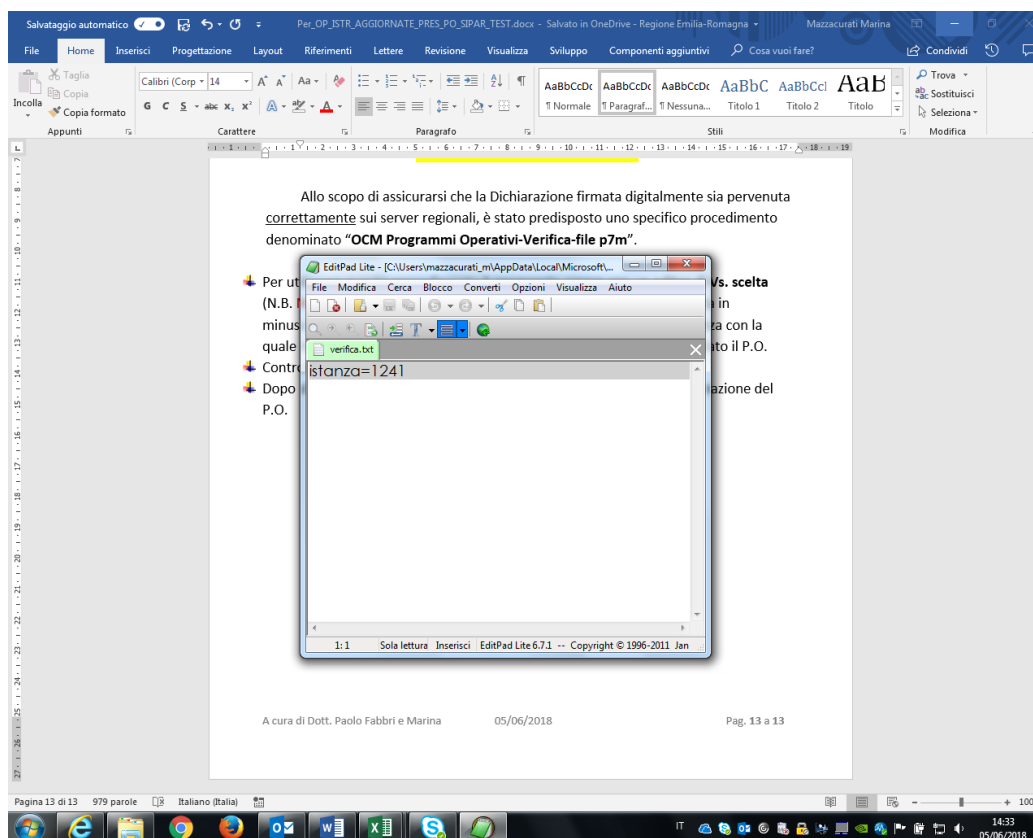
## VERIFICA della Dichiarazione firmata digitalmente

### PRIMA del Consolidamento

Allo scopo di assicurarsi che la Dichiarazione firmata digitalmente sia pervenuta correttamente sui server regionali, è stato predisposto uno specifico procedimento denominato “**OCM Programmi Operativi-Verifica file p7m**”.

- Per utilizzare questo procedimento è **necessario** per prima cosa **creare e salvare con un editor di Vs. scelta** (N.B. **no WORD!!!**), un **file di testo** contenente la seguente sintassi scritta in minuscolo: **istanza=<n.ro istanza** dove il **n.ro** di istanza è il n.ro dell’istanza con la quale è stato **presentato, validato correttamente** e **non** ancora consolidato il P.O.

Esempio di sintassi:



- Da **Nuova istanza** procedere poi come da stampa schermo

# SIPAR

## ORGANIZZAZIONI DI PRODUTTORI

### MANUALE OPERATIVO DI PRESENTAZIONE DEL PROGRAMMA OPERATIVO

The screenshot shows the SIPAR web application interface. At the top, there is a header with the 'ER' logo and the text 'SIPAR Servizio Inoltro Pratiche Agricole Regionali Regione Emilia-Romagna'. Below the header, there is a navigation bar with 'Istanze' and 'TIZIANO MASETTI'. The main content area is titled 'Dati istanza' and contains a form with the following fields:

- Procedimento:** A dropdown menu with the selected value 'OCM Programmi Operativi - verifica file p7m'. A red arrow points to this field.
- Attività / Bando:** A dropdown menu with the selected value 'Programmi operativi 2019 - verifica file p7m'. A red arrow points to this field.
- File:** A text input field with the value 'verifica.txt' and a file selection button 'Sfoglia...'. Below the input field, it says 'dimensione massima del file = 20 MB'. A red arrow points to this field.

At the bottom of the form, there are two buttons: 'Salva Istanza' (green) and 'Annulla' (red). A red arrow points to the 'Salva Istanza' button.

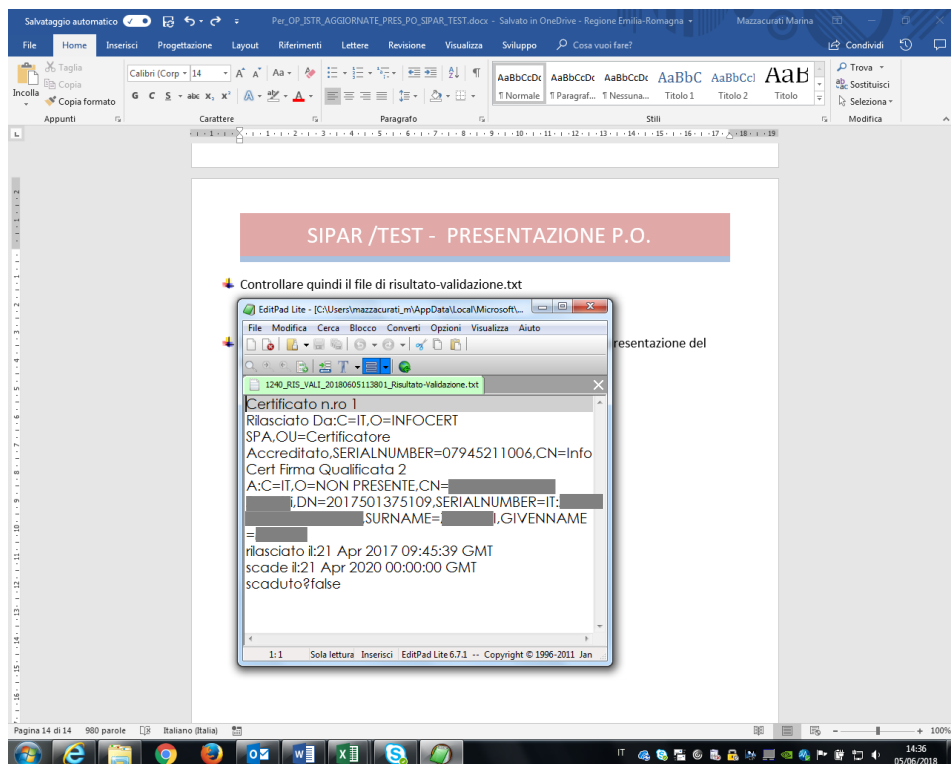
- **SALVA** Istanza
- **VALIDA**
- **AGGIORNA PAGINA**
- **Controllare** quindi il file **risultato-validazione.txt**

# SIPAR

## ORGANIZZAZIONI DI PRODUTTORI

### MANUALE OPERATIVO DI PRESENTAZIONE DEL PROGRAMMA OPERATIVO

L'immagine sotto rappresenta una **corretta** verifica, mostrando il contenuto del certificato



**Dopo** di che, **se** la risposta che otterrete sarà il certificato contenuto nel file firmato, potrete fare **Consolida** dell'Istanza di presentazione del P.O.